

# KÄYTTÖOHJE

## ELÄINTENPITÄJÄREKISTERIN ASIOINTISOVELLUS

### SISÄLLYS

1	Johdanto .....	2
2	Tee uusi ilmoitus maatilatunnuksella tai henkilötunnuksella .....	4
2.1	Ilmoita uusi pitopaikka .....	5
2.2	Ilmoita uusi eläintenpito.....	9
2.2.1	Etsi toisen toimijan pitopaikkaa .....	13
2.3	Ilmoita uusi haaskapaikka.....	14
3	Rekisteritiedot ja muutosilmoitukset .....	17
3.1	Rekisteritiedot .....	17
3.2	Eläintenpitoilmoituksen tiedot ja muutosilmoitus.....	18
3.2.1	Eläintenpidon lopettaminen.....	23
3.2.2	Lopetetun eläintenpidon jatkaminen .....	25
3.3	Pitopaikkailmoituksen tiedot ja muutosilmoitus.....	25
3.3.1	Pitopaikan lopettaminen .....	30
3.4	Haaskapaikkailmoituksen tiedot ja muutosilmoitus .....	32
3.4.1	Haaskapaikan lopettaminen .....	35
3.5	Maatilan eläintenpitäjän vaihtaminen .....	36

## 1 Johdanto

Tässä ohjeessa kerrotaan niistä vaatimuksista, joita lainsäädäntö asettaa eläintenpitäjille, sekä käytännön ohjeita ko. vaatimusten noudattamiseen.

Eläintenpidon ilmoitusvelvollisuus perustuu Euroopan unionin yhteiseen lainsäädäntöön sekä eläintunnistujärjestelmästä annettuun lakiin (238/2010). Eläintenpitäjät ovat pitämästään eläinlajista riippuen velvollisia rekisteröitymään eläintenpitäjiksi sekä rekisteröimään omistamansa tai hallitsemansa eläinten pitopaikat. Pitopaikalla tarkoitetaan yhtä yhtenäistä aluetta, joka muodostuu yhdestä tai useammasta siihen kuuluvasta paikasta, joita voivat olla rakennus, eläinsuoja, tarha, laidun tai muu paikka, jossa eläimiä pidetään.

Rekisteröityminen tapahtuu asiointisovelluksella osoitteessa <https://epr.ruokavirasto.fi> pankkitunnuksilla. Voit asioida eläintenpitäjärekisterin asiointisovelluksessa tietokoneella, tabletilla tai matkapuhelimella. Asiointipalvelu toimii yleisimmillä selainohjelmilla, joista suosittelemme käyttämään Edge, Firefox tai Google Chrome uusimpia selainversioita.

Jos eläintenpitäjänä toimii maatila tai yritys, tulee rekisteröitymisessä käyttää ensisijaisesti maatilatunnusta tai yritystunnusta. Yritystunnuksella toimivat eläintenpitäjät eivät voi toistaiseksi asioida sähköisesti, vaan nämä ilmoitukset tehdään edelleen lomakkeella. Jos toimit yksityishenkilönä, käytä rekisteröitymiseen henkilötunnusta. Jos asioit useissa maaseutuelinkeinohallinnon tietojärjestelmissä, on toivottavaa käyttää kaikissa järjestelmissä samaa asiointimuotoa (maatilatunnus, yritystunnus tai henkilötunnus).

Rekisteröityä voi myös palauttamalla Ilmoitus eläintenpitotoiminnasta ja Ilmoitus toimintapaikasta -lomakkeet maatilan talouskeskuksen sijaintikunnan tai, jos eläintenpitäjällä ei ole maatilaa, asuinkunnan maaseutuelinkeinoviranomaiselle.

Jos aiot pitää yhtä tai useampaa nauta-, lammas-, vuohi-, sika- (mukaan lukien mini- ja mikrosiat sekä villisiat) tai hevoseläintä tuotanto-, seura- tai harrastustarkoituksessa, on sinun rekisteröidyttävä kyseessä olevan eläinlajin pitäjäksi ennen eläinten pidon aloittamista. Sama ilmoitusvelvollisuus koskee myös siipikarjan, turkiseläinten (mukaan lukien fretit), hirvi- ja kamelieläinten, mehiläisten ja kimalaisten pitoa, sekä haaskaruokintapaikan perustamista. Eläintenpidon muutositilaisuus (esim. keskeyttäminen tai lopettaminen) on tehtävä 30 vrk sisällä tilanteen muuttumisesta. Myös lyhyen aikaa em. eläimiä pitävän on rekisteröidyttävä eläintenpitäjäksi. Eläinten pitoon tarvitaan aina myös pitopaikka. Pitopaikka voidaan rekisteröidä omaksi, tai eläimiä voidaan pitää toisen toimijan pitopaikassa.

Myös ammattimaisesta tai muutoin laajassa mitassa tapahtuvasta seura- ja harrastuseläinten pidosta tulee tehdä ilmoitus. Ilmoitusvelvollisuus perustuu eläinsuojelulakiin (247/1996). Jos olet epävarma, katsotaanko harjoittamasi toiminta ammattimaiseksi tai muutoin laajassa mitassa tapahtuvaksi seura- ja harrastuseläinten pidoksi, ota yhteyttä alueesi aluehallintoviraston läänineläinlääkäriin. Ilmoitus ammattimaisesta tai muutoin laajassa mitassa tapahtuvasta hevoseläinten pidosta tehdään sähköisen asioinnin kautta samalla, kun ilmoitetaan hevoseläinten pitoa ja pitopaikkaa koskevat tiedot.

Eläinsuojelulain mukainen ilmoitus riistanhoidollisesta tarhauksesta tai lihan, munien ja siitoseläinten tuotantotarhauksesta tehdään sähköisen asioinnin kautta samalla, kun ilmoitetaan näiden eläinten pitoa ja pitopaikkaa koskevat tiedot.

Liha, munien ja siitoseläinten tuotantotarhauksen, riistanhoidollisen tarhauksen sekä ammattimaisen tai muutoin laajassa mitassa tapahtuvan seura- ja harrastuseläinten pidon osalta tulee ilmoittaa myös eläinsuojelulain edellyttämät tarkemmat tiedot esimerkiksi eläinten hoidon järjestämisestä ja hoidosta vastaavan henkilön pätevyydestä. Tiedot voi ilmoittaa sähköisessä asiointisovelluksessa joko erillisessä tekstikentässä tai liitteenä. Aluehallintoviraston lomake Ilmoitus laajamittaisesta eläinten pidosta on myös 3 mahdollista täyttää erikseen ja lisätä liitteenä sähköisen asioinnin kautta tehtävään ilmoitukseen. Tiedot voi halutessaan edelleen ilmoittaa myös lomakkeella aluehallintovirastoon.

Haaskaruokintapaikat ovat myös osa eläintenpitäjärekisteriä. Haaskaruokintapaikat ilmoitetaan asiointisovelluksella tai palauttamalla haaskapaikan rekisteröinti/muutosilmoituslomake haaskaruokintapaikan sijaintikunnan kunnaneläinlääkärille. Lisäksi haaskaruokintapaikalle toimitettujen sivutuotteiden määrä on ilmoitettava kuukausittain kunnaneläinlääkärille haaskan sijaintikunnassa sekä kunnassa, jonka alueelta sivutuotteet ovat peräisin.

Lisätietoa ja käyttäjätukea eläinten pidosta ja pitopaikoista ilmoittamiseen saat oman kuntasi maaseutuelinkeinoviranomaiselta osoitteesta <https://www.ruokavirasto.fi/tietoa-meista/yhteystiedot/haekumppanit/>. Aluehallintovirastojen ja kunnaneläinlääkärien yhteystiedot löytyvät sivulta <https://www.ruokavirasto.fi/henkiloasiakkaat/elainlaakaripalvelut/>

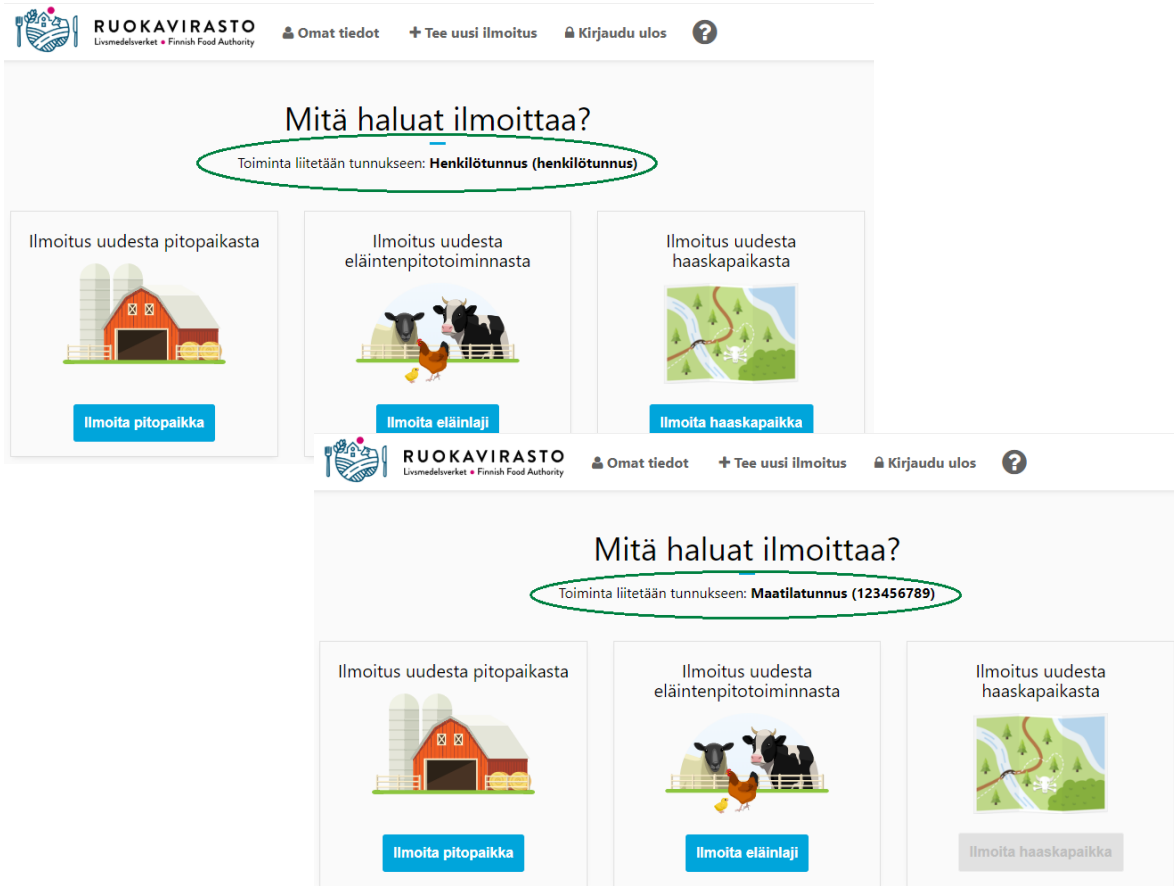
## 2 Tee uusi ilmoitus maatilatunnuksella tai henkilötunnuksella

**Jos olet maatalan osakas,** sovellus avautuu kirjautumisen jälkeen **Mihin tunnukseen haluat liittää ilmoituksen?** -sivulle. Jos haluat ilmoittaa tiedot maatilatunnuksellasi, valitse **Liitä maatilatunnukseen**. Jos haluat ilmoittaa tiedot henkilötunnuksella, valitse **Liitä henkilötunnukseen**. Tällöin sinulle muodostuu asiakasnumero, johon ilmoitus liitetään. Sovellus siirtyy **Mitä haluat ilmoittaa?** -sivulle, jossa voidaan ilmoittaa uudesta eläintenpitotoiminnasta, uudesta pitopaikasta tai uudesta haaskapaikasta. **Maatilatunnuksella ei voi ilmoittaa haaskapaikkaa.**

**Jos et ole maatalan osakas,** sovellus avautuu kirjautumisen jälkeen suoraan **Mitä haluat ilmoittaa?** -sivulle, jossa voidaan ilmoittaa uudesta eläintenpitotoiminnasta, uudesta pitopaikasta tai uudesta haaskapaikasta. Ilmoitukset tallentuvat henkilötunnuksella. Sinulle muodostuu myös asiakasnumero, johon ilmoitus liitetään.

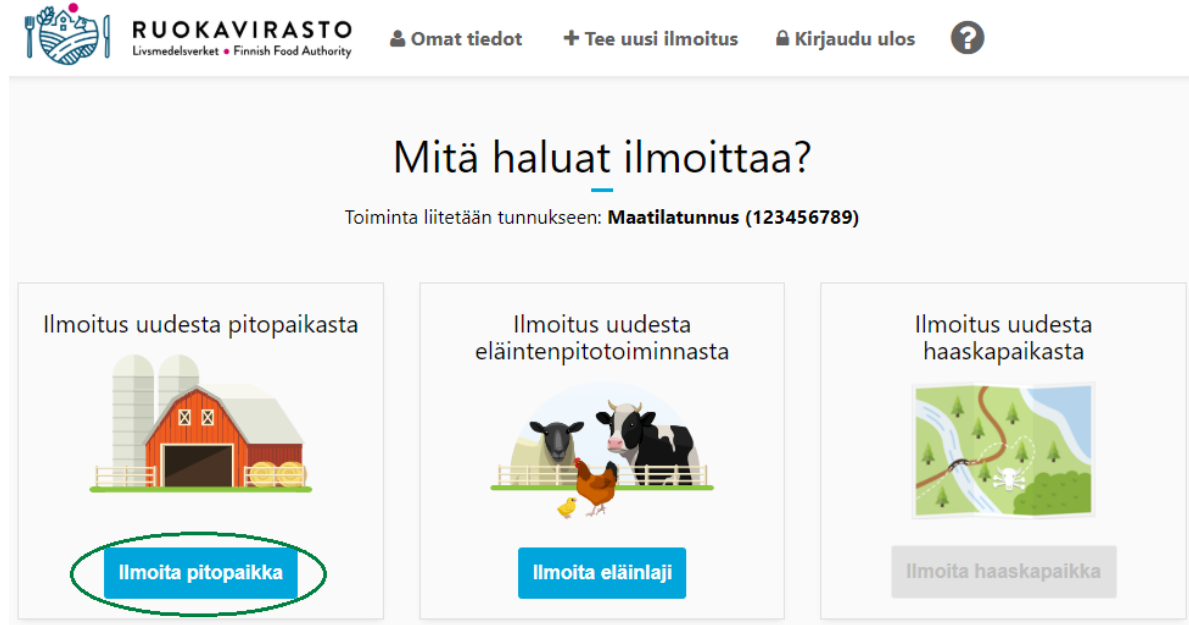


**Mitä haluat ilmoittaa?** -sivulla näet tallentuuko ilmoituksesi henkilötunnuksella vai maatilatunnuksella.



## 2.1 Ilmoita uusi pitopaikka

**Mitä haluat ilmoittaa?** -sivulla valitse **Ilmoita pitopaikka**. Mikäli sinulla on jo olemassa oleva pitopaikka, tai jos pidät eläimiäsi jonkun toisen jo ilmoittamassa pitopaikassa, sinun ei tarvitse ilmoittaa pitopaikkaa uudestaan.




**RUOKAVIRASTO**  
Livsmedelsverket • Finnish Food Authority

Omat tiedot + Tee uusi ilmoitus Kirjaudu ulos ?

### Mitä haluat ilmoittaa?


Toiminta liitetään tunnukseen: **Maatilatunnus (123456789)**

Ilmoitus uudesta pitopaikasta




**Ilmoita pitopaikka**

Ilmoitus uudesta eläintenpitotoiminnasta



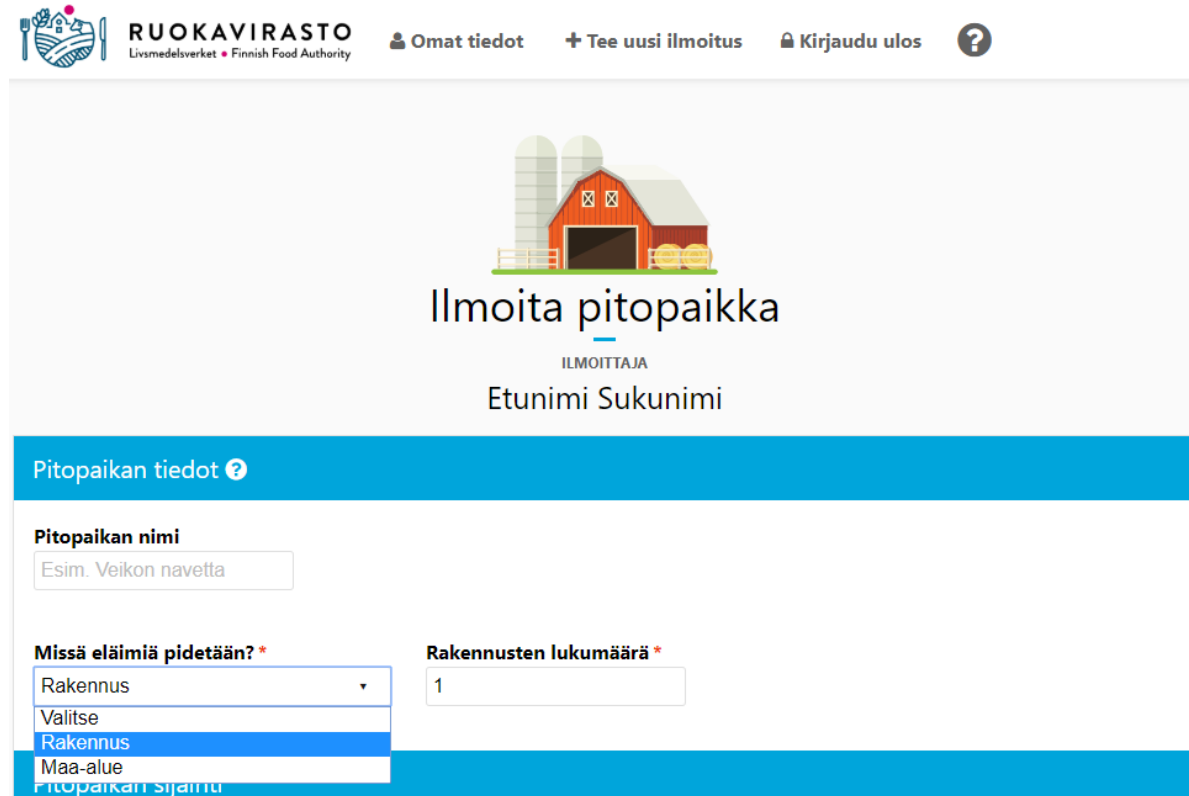
**Ilmoita eläinlaji**

Ilmoitus uudesta haaskapaikasta



Ilmoita haaskapaikka

**Ilmoita pitopaikka** -sivulla voit antaa pitopaikalle nimen tai jättää **Pitopaikan nimi** -kentän tyhjäksi. Nimi ei ole pakollinen tieto. Ilmoituksen tallennuksen jälkeen pitopaikalle tallentuu aina 12 numeroa pitkä FI-alkuinen tunnus. Valitse **Missä eläimiä pidetään?** -valikosta **Rakennus** ja **Rakennusten lukumäärä** tai **Maa-alue**, joissa eläimiä pidetään.



**RUOKAVIRASTO**  
Livsmedelsverket • Finnish Food Authority

Omat tiedot + Tee uusi ilmoitus Kirjaudu ulos ?

### Ilmoita pitopaikka

ILMOITTAJA  
Etunimi Sukunimi

#### Pitopaikan tiedot ?

**Pitopaikan nimi**  
Esim. Veikon navetta

**Missä eläimiä pidetään? \***

Rakennus  
Valitse  
Rakennus  
Maa-alue

**Rakennusten lukumäärä \***  
1

Pitopaikan sijainti

Valitse valikosta **pitopaikan sijainnin mukainen Paikkakunta** sekä **Katuosoite** (vain kadunnimi) ja **Nro**. Jos pitopaikka sijaitsee rivitalo- tai kerrostaloasunnossa, lisää talon numeron jälkeinen tarkempi tieto **Lisätietoa sijainnista** -kenttään.

Pitopaikan sijainti

**Paikkakunta \***

**Katuosoite**

**Nro**

**Lisätietoa sijainnista**

Näytä kartta

Voit myös valita pitopaikan sijainnin suoraan kartalta painamalla ensin painiketta **Näytä kartta**. Osoita haluttua sijaintia hiirellä ja paina hiiren vasenta painiketta. Asettamallasi pisteellä voi olla valittavana yksi tai useampi osoite sekä vaihtoehtoisesti sijainnin koordinaatit. Jos valitset sijainniksi osoitteen, sijaintipaikan tiedoiksi saa asetettua osoitetiedot ja koordinaatit. Jos valitset sijainniksi sijaintipaikan koordinaatit, sijaintipaikan tiedoiksi saa asetettua vain koordinaatit ja paikkakunnan. Tarvittaessa voit lisäksi antaa ajo-ohjeita **Lisätietoa sijainnista** -kenttään. **Huom!** Paikkamerkintä voi olla kartalla eri kohdassa kuin paikan osoitetieto.

Pitopaikan sijainti

**Paikkakunta \***

**Katuosoite**

**Nro**

**Lisätietoa sijainnista**

Piilota kartta

Koordinaatit: I:431968 P:6905476

Valitse osoite tai sijainti  
Valitse:  
[Ruokkeentie 634, 40270, JYVÄSKYLÄ](#)  
[Ruokkeentie 637, 40270, JYVÄSKYLÄ](#)  
Sijainti P: 431968 I: 6905476

Yhteyshenkilön tiedoissa näytetään oletusarvoisesti omat tietosi. Lisää mahdollisesti puuttuvat tiedot ja muuta tarvittaessa yhteyshenkilön etu- ja sukunimi, sähköpostiosoite (vapaaehtoinen) sekä puhelinnumero.

Yhteyshenkilö ?			
<b>Etunimi *</b>	<b>Sukunimi *</b>	<b>Sähköposti</b>	<b>Puhelinnumero *</b>
<input type="text" value="Etunimi"/>	<input type="text" value="Sukunimi"/>	<input type="text" value="Esim. matti@mail.com"/>	<input type="text" value="0501234567"/>

Lisää pitopaikan tietoihin maksimikapasiteetti painamalla **Lisää uusi** -painiketta. Maksimikapasiteetilla tarkoitetaan pitopaikkaan enintään mahtuvaa ilmoitetun eläinlajin eläinmäärää eri lainsäädäntöjen vaatimukset huomioiden.

Pitopaikan maksimikapasiteetti ?
----------------------------------

**Lisää uusi**

Valitse valikosta ne eläinlajit, joita kyseisessä pitopaikassa pidetään tai voidaan pitää, ja ilmoita niille pitopaikan maksimikapasiteetti.






Valitse eläinlaji  
**Yleisimmät**  
Nauta  
Lammas  
Sika  
Kana  
Vuohi  
**A**  
Aasi  
Alpakka  
Ankka  
**B**  
Biisoni  
Broileri  
**E**  
Emu  
**F**  
Fasaani  
**H**  
Hamsteri  
Valitse eläinlaji

**Huom! Munivilla kanoilla kysytään lisäksi olosuhdetieto, jonka perusteella muodostetaan ilmoituksen tallennuksen yhteydessä kananmunien leimaustunnus. Jos et myy munia, valitse *Ei leimaustunnusta*. Tällöin kananmunien leimaustunnusta ei muodosteta tallentamisen jälkeen. Anna olosuhdetiedon lisäksi myös kanojen lukumäärä ja paina **Lisää**-painiketta. Leimaustunnus on pitopaikkakohtainen.**

Pitopaikan maksimikapasiteetti ?			
<input type="text" value="Kana"/>	<input type="text" value="Olosuhdetieto"/>	<input type="text" value="Lukumäärä"/>	<input type="button" value="Lisää"/>
<b>Lisätietoa</b>			
<input type="text" value="Olosuhdetieto"/> <input type="text" value="Luomukanala"/> <input type="text" value="Ulkokanala"/> <input type="text" value="Lattiakanala"/> <input type="text" value="Häkkikanala"/> <input type="text" value="Ei leimaustunnusta"/>			

**Huom!** Jos olet valinnut pitopaikan maksimikapasiteetti -kohdassa eläinlajiksi sian, minisian tai villisian, sikojen merkintätunnus muodostuu pitopaikalle tallentamisen jälkeen. Merkintätunnus on pitopaikkakohtainen.

#### Pitopaikan maksimikapasiteetti ?

Laji	Merkintätunnus	Kapasiteetti	
Kana, Lattiakanala		20 kpl	 
Kana, Ei leimaustunnusta		10 kpl	 
Sika		20 kpl	 

Valitse eläinlaji ▼

Lukumäärä

Lisää

Tarvittaessa voit antaa lisätietoa pitopaikasta **Lisätieto**-kenttään. **Peruuta**-painikkeesta voit peruuttaa ilmoituksen, jolloin palaat takaisin **Mihin tunnukseen haluat liittää ilmoituksen?** -sivulle, jossa voit jatkaa ilmoittamista tai siirtyä katsomaan omat tietosi. **Tallenna**-painikkeesta tallennat pitopaikan ja siiryt **Rekisteröinti onnistui** -sivulle.

Tallenna ilmoitus painamalla **Tallenna**-painiketta

#### Lisätietoa

Lisätietoa

**Tallenna**

**Peruuta**

Sovellus ilmoittaa onnistuneesta tallennuksesta. Voit tarvittaessa ladata ja tulostaa pitopaikan tositteen (tuloste ilmoittamistasi tiedoista) painamalla **Tosite**-painiketta.



**RUOKAVIRASTO**  
Livsmedelsverket • Finnish Food Authority

 Omat tiedot

 Tee uusi ilmoitus

 Kirjaudu ulos



## Rekisteröinti onnistui



Etunimi Sukunimi on nyt rekisteröity pitopaikan (FI000000000012) pitäjäksi

**Tosite**



## 2.2 Ilmoita uusi eläintenpito


**Mitä haluat ilmoittaa?** -sivulla valitse **Ilmoita eläinlaji**.


**RUOKAVIRASTO**  
 Livsmedelsverket • Finnish Food Authority
 [Omat tiedot](#)
[+ Tee uusi ilmoitus](#)
[Kirjaudu ulos](#)


### Mitä haluat ilmoittaa?


Toiminta liitetään tunnukseseen: **Maatilatunnus (123456789)**

Ilmoitus uudesta pitopaikasta




**Ilmoita pitopaikka**

Ilmoitus uudesta eläintenpitotoiminnasta





**Ilmoita eläinlaji**

Ilmoitus uudesta haaskapaikasta



Ilmoita haaskapaikka

**Ilmoitus eläintenpidosta** -sivulla valitse valikosta pitämäsi eläinlaji. **Huom!** Jos eläinlajista on jo tehty ilmoitus, näytetään eläinlaji harmaana ja perässä on tähtimerkki (kuvan esimerkissä eläinlaji kana on jo ilmoitettu).


**RUOKAVIRASTO**  
 Livsmedelsverket • Finnish Food Authority
 [Omat tiedot](#)
[+ Tee uusi ilmoitus](#)
[Kirjaudu ulos](#)


### Ilmoitus eläintenpidosta

ILMOITTAJA  
Etunimi Sukunimi

Olet rekisteröimässä uutta eläintenpitotoimintaa. Aloita valitsemalla eläinlaji.  
Tähdellä (\*) merkityillä eläinlajeilla on jo olemassa ilmoitus.

**Valitse eläinlaji**

Valitse

Valitse

**Yleisimmät**

Nauta

Lammas

Sika

Kana \*

Vuohi

**A**

Aasi

Alpakka

Ankka

**B**

Biisoni

Broileri

**E**

Emu

**F**

Fasaani

**H**

Hamsteri

Kun eläinlaji on valittu, sovellus näyttää tallentamasi omat pitopaikat. Valitse yksi tai useampi pitopaikka, jossa kyseistä eläinlajia pidät eli johon haluat toiminnan liittää. Esimerkin toimijalla on kaksi omaa pitopaikkaa valittavana. Toisen toimijan pitopaikkaan liittäminen ohjeistetaan tarkemmin kohdassa 2.2.1. Etsi toisen toimijan pitopaikkaa.

**Huom! Jos pitopaikkaa/-paikkoja ei näytetä, perusta ensin uusi pitopaikka tai tarkista ja päivitä Omat tiedot -> Pitopaikat** ilmoituksista sen pitopaikan maksimikapasiteettitieto, johon valitun eläinlajin toiminta halutaan liittää. Maksimikapasiteetilla tarkoitetaan pitopaikkaan enintään mahtuvaa ilmoitetun eläinlajin eläinmäärää eri lainsäädäntöjen vaatimukset huomioiden. Eläinlajin voi ilmoittaa vain pitopaikkaan, jolle on tallennettu kyseisen eläinlajin maksimikapasiteettitieto, joten lisää myös pitopaikan maksimikapasiteettiin valittu eläinlaji (tarkemmat ohjeet 3.3 Pitopaikkailmoituksen tiedot ja muutosilmoitus).

Valitse eläinlaji

Sika

## Pitopaikka

Valitse yksi tai useampi pitopaikka, jossa eläintä pidetään pysyvästi tai tilapäisesti. \*

☐ (FI000000000012)

☐ (FI000000000013)

 [Etsi toisen toimijan pitopaikkaa](#)

**Huom! Jos rekisteröit muita eläinlajeja kuin nauta-, sika- lammas- tai vuohieläimiä, sinun pitää tallentaa kunkin pitopaikan osalta myös eläinlukumäärä** eli kuinka monta eläintä nykyhetkellä pidät valitussa pitopaikassa.

## Pitopaikka

Valitse yksi tai useampi pitopaikka, jossa eläintä pidetään pysyvästi tai tilapäisesti. \*

☒ (FI000000000012)

Eläinlukumäärä: 1-999999

 [Etsi toisen toimijan pitopaikkaa](#)

Kun olet valinnut pitopaikan/-paikat, näytetään eläintenpidon toimintamuodot, jotka ovat eläinlajikohtaisia. Toimintamuodolla ilmoitetaan, missä tarkoituksessa eläimiä pidetään. Voit valita yhden, useamman tai kaikki toimintamuodot.

Valitse eläinlaji

Sika

## Pitopaikka

Valitse yksi tai useampi pitopaikka, jossa eläintä pidetään pysyvästi tai tilapäisesti. \*

☒ (FI000000000012)

☒ (FI000000000013)

Etsi toisen toimijan pitopaikkaa

## Toimintamuodot

Valitse yksi tai useampi toimintamuoto. \*

☐ Jalostus

☐ Lihantuotanto

☐ Muu

☐ Porsastuotanto

☐ Seura- ja harrastuseläinten pito

Toimintamuodolle pitää antaa aina **aloituspäivä**, joka **voi olla aikaisintaan kuluva päivä**. Aloituspäivä tarkoittaa päivämäärää, jolloin eläintä aletaan pitää valitussa/valituissa pitopaikassa/-paikoissa. Toiminnalle voit tallentaa myös arvioidun lopetuspäivän, jos on tiedossa, että eläimiä pidetään vain tietyn ajan. Toiminnan arvioidun lopetuspäivämäärän tallentamisen jälkeen ohjelma lopettaa kyseisen toiminnan annettuna ajankohtana. Toimintamuotoihin tulee myös valittaviksi aiemmin valitut pitopaikat kohdassa **Missä paikoissa toimintaa harjoitetaan?** Voit valita pitopaikat toimintamuotokohtaisesti alla olevan esimerkin mukaisesti.

## Toimintamuodot

Valitse yksi tai useampi toimintamuoto. \*

☒ Jalostus

Toiminnan aloituspäivä \*

07.06.2019

Toiminnan arvioitu lopetuspäivä ?

pp.kk.vvvv

Missä paikoissa toimintaa harjoitetaan? \*

☒ (FI000000000012)

☐ (FI000000000013)

☒ Lihantuotanto

Toiminnan aloituspäivä \*

24.06.2019

Toiminnan arvioitu lopetuspäivä ?

31.12.2019

Missä paikoissa toimintaa harjoitetaan? \*

☒ (FI000000000012)

☒ (FI000000000013)

☐ Muu

☐ Porsastuotanto


☐ Seura- ja harrastuseläinten pito

Voit tarvittaessa kirjoittaa lisätietoja eläintenpidosta **Lisätietoa**-kenttään ja lisätä liitetiedostoja **Lisää liite** -painikkeesta. Painike avaa koneesi resurssienhallinnan, josta pääset valitsemaan haluamasi tiedostot liitteeksi ilmoitukseesi. Yksittäisen liitteen maksimikoko on 5 megatavua.

Jos ilmoittamasi eläintenpito on eläinsuojelulain mukaista ilmoituksenvaraista toimintaa (lihan, munien tai siitoseläinten tuotantotarhaus, riistanhoidollinen tarhaus tai ammattimainen tai muutoin laajassa mitassa tapahtuva seura- ja harrastuseläinten pito) voit antaa tarvittavat selvitykset esimerkiksi toiminnassa käytettävistä tiloista ja eläinten hoidon järjestämisestä **Lisätietoa**-kentässä tai erillisissä liitetiedostoissa. Tarkempi tietosisältö on esitetty Suomi.fi-palvelusta löytyvässä Aluehallintoviraston lomakkeessa Ilmoitus laajamittaisesta eläinten pidosta, joka on myös mahdollista lisätä kokonaisuudessaan ilmoituksen liitteeksi.


Lisätietoa


Lisätietoa

 Lisää liite

Onnistuneen liitetiedoston lisääminen näkyy kuvakkeena **Lisää liite** -painikkeen yläpuolella. Liite on poistettavissa punaisesta ruksista ✖

Voit liittää useita liitetiedostoja ilmoitukseesi.



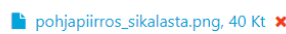



**Peruuta**-painikkeesta voit peruuttaa ilmoituksen, jolloin palaat takaisin **Mihin tunnukseen haluat liittää ilmoituksen?** tai **Mitä haluat ilmoittaa?** -sivulle, jossa voit jatkaa ilmoittamista tai siirtyä katsomaan omat tietosi. **Tallenna**-painikkeesta tallennat eläintenpitoilmoituksen ja siirryt **Rekisteröinti onnistui** -sivulle.



Tallenna ilmoitus painamalla **Tallenna**-painiketta

Lisätietoa


Lisätietoa










Sovellus ilmoittaa onnistuneesta tallennuksesta ja voit tarvittaessa ladata ja tulostaa eläintenpitoilmoituksen tositteen painamalla **Tosite**-painiketta.


**RUOKAVIRASTO**  
 Livsmedelsverket • Finnish Food Authority

# Rekisteröinti onnistui

Etunimi Sukunimi on nyt rekisteröity eläinlajin Sika pitäjäksi



### 2.2.1 Etsi toisen toimijan pitopaikkaa

Jos pidät eläimiäsi toisen toimijan pitopaikassa, selvitä etukäteen tämän pitopaikan 12 merkkiä pitkä FI-alkuinen pitopaikkatunnus. Varmista lisäksi, että kyseisen pitopaikan maksimikapasiteettitiedosta löytyy myös ilmoittamasi eläinlaji. Klikkaa eläintenpitoilmoituksessa tekstiä **Etsi toisen toimijan pitopaikkaa**.

**Pitopaikka**

Valitse yksi tai useampi pitopaikka, jossa eläintä pidetään pysyvästi tai tilapäisesti. \*

☐ (FI000000000012)

☒ Etsi toisen toimijan pitopaikkaa

Kirjoita **Pitopaikkatunnus**-kenttään ja hae paikan tiedot **Etsi**-painikkeella.

Etsi toisen toimijan pitopaikkaa ✕

**Pitopaikkatunnus**

Etsi

**Huom! Sovellus ilmoittaa, jos pitopaikan maksimikapasiteetista puuttuu valittu eläinlaji. Ota yhteyttä pitopaikan toimijaan ja ilmoita hänelle pitopaikan puuttuvasta eläinlajitiedosta. Kun pitopaikan toimija on lisännyt pitopaikan maksimikapasiteettitietoihin ilmoitettavan eläinlajin, voit tehdä eläintenpitoilmoituksen kyseiselle pitopaikalle.**

Etsi toisen toimijan pitopaikkaa ✕

**Pitopaikkatunnus**

Etsi

⚠ Pitopaikalla FI000000000014 ei ole kapasiteettia eläinlajeille Anka

Jos sovelluksen näyttämä pitopaikka ei ole etsimäsi pitopaikka, paina **Peruuta**-painiketta. Pitopaikan valinta keskeytyy ja ohjelma palauttaa sinut takaisin ilmoitukseen. Jos tiedot ovat oikean pitopaikan tiedot, paina **Valitse**-painiketta.

Etsi toisen toimijan pitopaikkaa ✕

**Pitopaikkatunnus**

Etsi

**Pitopaikan tiedot**

<b>Pitopaikkatunnus</b>	FI000000000015
<b>Nimi</b>	Pitopaikan nimi
<b>Haltija</b>	Sukunimi Etunimi / Yrityksen nimi

Valitse
Peruuta

Sovellus palaa takaisin ilmoitukseen ja voit jatkaa ilmoituksen tietojen täyttämistä. **Omat** sekä etsityt **toisen toimijan** pitopaikkatunnukset ovat valittavissa listalla ja voit jatkaa eläintenpitoilmoituksen laatimista kappaleen 2.2 mukaisesti.

## Pitopaikka

Valitse yksi tai useampi pitopaikka, jossa eläintä pidetään pysyvästi tai tilapäisesti. \*

☐ (FI000000000012)

☒ (FI000000000015)

 [Etsi toisen toimijan pitopaikkaa](#)


## 2.3 Ilmoita uusi haaskapaikka


Voit ilmoittaa haaskapaikan **vain henkilötunnuksella**. **Mitä haluat ilmoittaa?** -sivulla **Ilmoita haaskapaikka** -painike on aktiivinen ja näytetään sinisenä. Valitse **Ilmoita haaskapaikka**.

**Jos olet osakas maatilalla** ja olet valinnut **Mihin tunnukseen haluat liittää ilmoituksen?** -sivulla toiminnan liitettäväksi maatilatunnukseen, **Mitä haluat ilmoittaa?** -sivulla **Ilmoita haaskapaikka** -painike ei ole aktiivinen ja näytetään harmaana. Tässä tapauksessa valitse ylävalikosta uudestaan **Tee uusi ilmoitus** ja valitse **Mihin tunnukseen haluat liittää ilmoituksen?** -sivulla **Liitä henkilötunnukseen**.



**RUOKAVIRASTO**  
Livsmedelsverket • Finnish Food Authority

 **Omat tiedot**

 **Tee uusi ilmoitus**

 **Kirjaudu ulos**



## Mitä haluat ilmoittaa?

Toiminta liitetään tunnukseen: **Henkilötunnus (henkilötunnus)**

Ilmoitus uudesta pitopaikasta



**Ilmoita pitopaikka**

Ilmoitus uudesta eläintenpito toiminnasta




**Ilmoita eläinlaji**

Ilmoitus uudesta haaskapaikasta




**Ilmoita haaskapaikka**

**Ilmoita haaskapaikka** -sivulla haaskapaikalle voidaan antaa **Haaskapaikan nimi** tai jättää kyseinen kenttä tyhjäksi. Nimi ei ole pakollinen tieto, koska ilmoituksen tallennuksen jälkeen haaskapaikalle tallentuu aina 12 numeroa pitkä FI-alkuinen tunnus. Valitse **vähintään yksi** haaskapaikan **käyttötarkoitus** sekä valitse **vähintään yksi** haaskalle vietävän sivutuotteen **keräyspaikka** (esim. Maatila).


**RUOKAVIRASTO**  
 Livsmedelsverket • Finnish Food Authority

Omat tiedot   + Tee uusi ilmoitus   Kirjautu ulos   ?



## Ilmoita haaskapaikka

ILMOITTAJA

Etunimi Sukunimi

### Haaskapaikan tiedot

**Haaskapaikan nimi**

Esim. Veikon navetta

**Käyttötarkoitus \***

☐ Pienpetojen metsästys  
 ☐ Suurpetojen luontokuvaus tai katselutoiminta  
 ☐ Muiden eläinten luontokuvaus tai katselutoiminta

**Lisätietoa \***

☐ Maatila  
 ☐ Liha-alan laitos  
 ☐ Kala-alan laitos  
 ☐ Muu

Lisätietoa

Rastita **vähintään yksi ruokintaan käytettävä sivutuote**. Jos käytät jotain muuta kuin valikossa mainittua eläintä, kirjoita **Muu eläin. Mikä?** -kenttään käyttämäsi eläinlaji(t) ja valitse yksi tai useampi Kokonainen raato ja/tai Elintarvikealan laitoksesta syntyvä sivutuote.

**Ruokintaan käytettävä sivutuote \***

Eläin	Kokonainen raato	Elintarvikealan laitoksesta syntyvä sivutuote
Sika	<input type="checkbox"/>	<input type="checkbox"/>
Siipikarja	<input type="checkbox"/>	<input type="checkbox"/>
Poro	<input type="checkbox"/>	<input type="checkbox"/>
Kasvatettu kala	<input type="checkbox"/>	<input type="checkbox"/>
Nauta alle 12kk	<input type="checkbox"/>	<input type="checkbox"/>
Lammas alle 12kk	<input type="checkbox"/>	<input type="checkbox"/>
Muu eläin. Mikä?	<input type="checkbox"/>	<input type="checkbox"/>

Haaskapaikan sijainnin valinta aloitetaan valitsemalla valikosta **paikkakunta**. Tämän jälkeen sijainnille voi syöttää katuosoitteen ja numeron tai valita suoraan kartalta koordinaattipisteen. **Näytä kartta** -painikkeesta saat näkyviin kartan, josta voit valita haaskapaikan sijainnin kartalta.

### Haaskapaikan sijainti

**Paikkakunta \***

Valitse

**Katuosoite**

Esim. Rantatie

**Nro**

Esim. 1

**Lisätietoa sijainnista**

Voit halutessasi antaa lisätietoa toimintapaikan tarkasta sijainnista...

**Näytä kartta**

Voit myös valita haaskapaikan sijainnin suoraan kartalta painamalla ensin painiketta **Näytä kartta**. Osoita haluttua sijaintia hiirellä ja paina hiiren vasenta painiketta. Asettamalla pisteellä voi olla valittavana yksi tai useampi osoite sekä vaihtoehtoisesti sijainnin koordinaatit. Jos valitset sijainniksi osoitteen, sijaintipaikan tiedoiksi saa asetettua osoitetiedot ja koordinaatit. Jos valitse sijainniksi sijaintipaikan koordinaatit, sijaintipaikan tiedoiksi saa asetettua vain koordinaatit ja paikkakunnan. Tarvittaessa voit lisäksi antaa ajo-ohjeita **Lisätietoa sijainnista** -kenttään. **Huom!** Paikkamerkintä voi olla kartalla eri kohdassa kuin paikan osoitetieto.

Haaskapaikan sijainti

Paikkakunta \*

TAIVALKOSKI

Katuosoite

Esim. Rantatie

Nro

Esim. 1

Lisätietoa sijainnista

Voit halutessasi antaa lisätietoa tarkasta sijainnista...

Piilota kartta

Koordinaatit: L:555382 P:7266190

Valitse osoite tai sijainti

Valitse:

Metsäkyläntie 66, 93400, TAIVALKOSKI

Sijainti P: 555382 L: 7266190

**Yhteyshenkilö**-osiossa sovellus näyttää oletusarvoisesti omat tietosi. Lisää mahdollisesti puuttuvat tiedot ja muuta tarvittaessa yhteyshenkilön etu- ja sukunimi, sähköpostiosoite (vapaaehtoinen) sekä puhelinnumero.

Yhteyshenkilö

Etunimi \*

Etunimi

Sukunimi \*

Sukunimi

Sähköposti

Esim. matti@mail.com

Puhelinnumero \*

0501234567

Tarvittaessa voit antaa lisätietoa haaskapaikasta **Lisätieto**-kenttään. **Peruuta**-painikkeesta voit peruuttaa ilmoituksen, jolloin palaat takaisin **Mihin tunnukseen haluat liittää ilmoituksen?** tai **Mitä haluat ilmoittaa?** -sivulle, jossa voit jatkaa ilmoittamista tai siirtyä katsomaan omat tietosi.

**Tallenna**-painikkeesta tallennat haaskapaikan ja siirryt **Rekisteröinti onnistui** -sivulle.

Lisätietoa

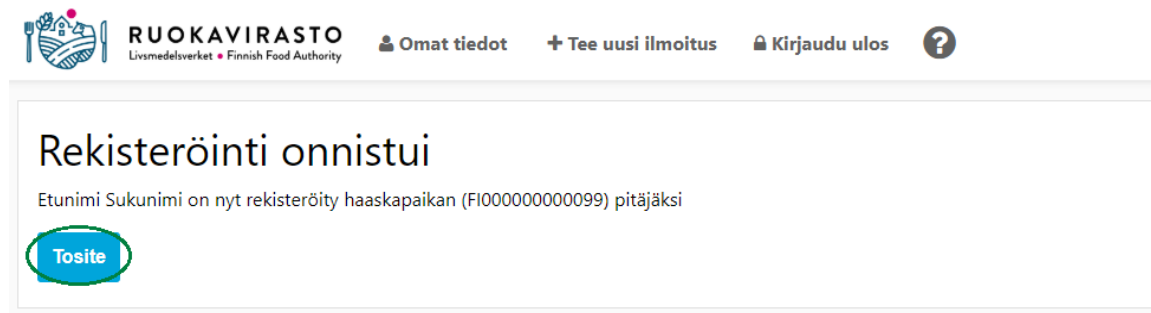
Lisätietoa

Tallenna

Peruuta



Tallennuksen jälkeen sovellus ilmoittaa onnistuneesta tallennuksesta. Voit tarvittaessa ladata ja tulostaa haaskapaikan tositteen (tuloste ilmoittamistasi tiedoista) painamalla **Tosite**-painiketta.



**RUOKAVIRASTO**  
Livsmedelsverket • Finnish Food Authority

Omat tiedot + Tee uusi ilmoitus Kirjaudu ulos ?

## Rekisteröinti onnistui

Etunimi Sukunimi on nyt rekisteröity haaskapaikan (FI0000000000099) pitäjäksi

**Tosite**

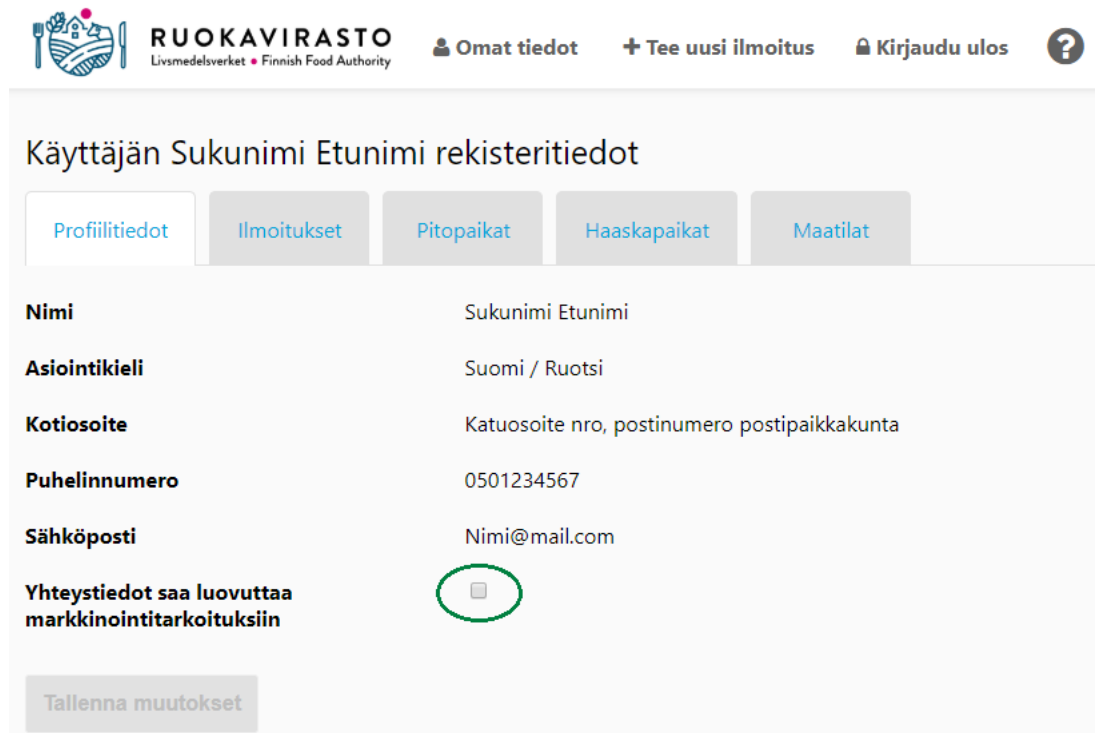
### 3 Rekisteritiedot ja muutosilmoitukset

#### 3.1 Rekisteritiedot

Voit tarkastella omia tietojasi valitsemalla päävalikosta **Omat tiedot**. Sovellus avautuu rekisteritietojesi profiilitietoihin, jossa näet asiointikielesi ja yhteystietosi, sekä oletko antanut luvan luovuttaa yhteystietosi markkinointitarkoituksiin.

Profiilitietojesi ainoa muokattava tieto on markkinointilupa. Kun rastitat kyseisen valintaruudun ja painat **Tallenna muutokset** -painiketta, annat luvan käyttää yhteystietojasi markkinointitarkoituksiin.

Jos et halua luovuttaa yhteystietojasi markkinointitarkoituksiin, tarkista, että kyseinen valintaruutu on tyhjä tai muussa tapauksessa poista valinta ja paina **Tallenna muutokset** -painiketta.



**RUOKAVIRASTO**  
Livsmedelsverket • Finnish Food Authority

Omat tiedot + Tee uusi ilmoitus Kirjaudu ulos ?

## Käyttäjän Sukunimi Etunimi rekisteritiedot

Profiilitiedot Ilmoitukset Pitopaikat Haaskapaikat Maatilat

<b>Nimi</b>	Sukunimi Etunimi
<b>Asiointikieli</b>	Suomi / Ruotsi
<b>Kotiosoite</b>	Katuosoite nro, postinumero postipaikkakunta
<b>Puhelinnumero</b>	0501234567
<b>Sähköposti</b>	Nimi@mail.com
<b>Yhteystiedot saa luovuttaa markkinointitarkoituksiin</b>	<input type="checkbox"/>

Tallenna muutokset

### 3.2 Eläintenpitoilmoituksen tiedot ja muutosilmoitus

Voit tarkastella omia eläintenpitotietojasi valitsemalla päävalikosta **Omat tiedot** ja siirtymällä rekisteritiedoissasi välilehdelle **Ilmoitukset**.



**Käyttäjän Sukunimi Etunimi rekisteritiedot**

Profiilitiedot **Ilmoitukset** Pitopaikat Haaskapaikat Maatilat

**Nimi** Sukunimi Etunimi

**Asiointikieli** Suomi / Ruotsi

**Kotiosoite** Katuosoite nro, postinumero postipaikkakunta

**Puhelinnumero** 0501234567

**Sähköposti** Nimi@mail.com

**Yhteystiedot saa luovuttaa markkinointitarkoituksiin** ☐

Tallenna muutokset

**Ilmoitukset**-välilehdellä näet kaikki ne eläinlajit, joiden eläintenpitäjänä olet. Taulukosta näkee myös, jos eläinlaji on ilmoitettu maatilatunnuksella sekä maatilatunnuksen numeron.

Paina **Katso**-painiketta sen eläinlajin kohdalla, jonka tietoja haluat tarkastella tai muokata.

Jos hakemaasi maatilatunnuksella ilmoitettua ilmoitusta ei näytetä taulukossa, tarkista **Maatilat**-välilehdeä, oletko eläintenpitäjä kyseisellä maatilalla (ks. ohjeet 3.5 Maatilan eläintenpitäjän vaihtaminen).



**Käyttäjän Sukunimi Etunimi rekisteritiedot**

Profiilitiedot Ilmoitukset Pitopaikat Haaskapaikat Maatilat

Laji	Maatilatunnus	Voimassa	
Alpakka		Ei	Katso
Kana	123456789	Kyllä	Katso
Sika		Ei	Katso
Sika	123456789	Kyllä	Katso

Sovellus siirtyy näyttämään eläintenpitoilmoituksen tarkempia tietoja. **Eläintenpidon tiedot eivät ole muokattavissa.**

## Eläintenpidon tiedot

<b>Eläinlaji</b>	Kana		
<b>Toimija</b>	Sukunimi Etunimi	<b>Maatilatunnus</b>	123456789
<b>Asiakasnumero</b>	121212121	<b>Asiakastunnus</b>	

Muokattavia tietoja ilmoituksessa ovat **Toimintamuodot** ja toimintamuotoon liitetyn pitopaikan eläinlukumäärä, joka taulukossa näytetään pitopaikkatunnuksen perässä sulkeissa.

## Toimintamuodot

Nimi	Aloituspvm	Lopetuspvm	Pitopaikat
Munantuotanto	06.06.2019		FI000000000012 (20)

Eläintenpitoon liitetyn pitopaikan **merkintätunnukset** näytetään, mutta ne eivät ole muokattavissa. Jos olet esimerkiksi muuttamassa Ulkokanalan pitoa Lattiakanalan pidoksi, sinun tulee muokata pitopaikan olosuhdetieto Ulkokanalasta Lattiakanalaksi. Jos vaihdat toimintamuotojen pitopaikkaa, merkintätunnukset muuttuvat, koska merkintätunnukset ovat pitopaikkakohtaisia.

## Merkintätunnukset

Pitopaikka	Merkintätunnus	Olosuhdetieto
FI000000000012	1FI123456	Ulkokanala

Eläintenpitoilmoituksen **Lisätiedot** ja **liitteet** ovat muokattavissa. Tosite on ladattavissa ja tulostettavissa **Tosite**-painikkeesta. **Muokkaa**-painikkeesta siirryt eläintenpidon muutosilmoitukseen.

## Lisätietoa


 rakennuksen\_pohjapiirustus.pdf, 40 Kt

**Muokkaa**


**Lopeta**

**Tosite**

Sovellus siirtyy eläintenpitoilmoituksen muokkaustilaan, jossa sinun tulee ensin päivittää pitopaikan tiedot. Voit poistaa tai lisätä valintoja tai etsiä toisen toimijan pitopaikkaa (ohjeet 2.2.1 Etsi toisen toimijan pitopaikkaa). **Huom! Jos muokkaat muun eläinlajin kuin nauta-, sika- lammas- tai vuohieläinten tietoja,** sinun pitää tallentaa myös **pitopaikkakohtainen eläinten lukumäärä** eli kuinka monta eläintä nykyhetkellä pidät valitussa pitopaikassa. Jos sovellus ilmoittaa, että pitopaikalta puuttuu kyseisen eläinlajin maksimikapasiteetti, siirry muokkaamaan pitopaikan tietoja Omat tiedot -> Pitopaikat-osiossa (ohjeet 3.3 Pitopaikan muutosilmoitus).


**RUOKAVIRASTO**  
 Livemedelsverket • Finnish Food Authority

Omat tiedot   + Tee uusi ilmoitus   Kirjaudu ulos   ?



## Muokkaa eläintenpitoa

ILMOITTAJA  
Sukunimi Etunimi

### Eläintenpidon tiedot

<b>Eläinlaji</b>	Kana		
<b>Toimija</b>	Sukunimi Etunimi	<b>Maatilatunnus</b>	123456789
<b>Asiakasnumero</b>	121212121	<b>Asiakastunnus</b>	

### Pitopaikka

Valitse yksi tai useampi pitopaikka, jossa eläintä pidetään pysyvästi tai tilapäisesti. \*


☒ (FI000000000012)  
 Eläinlukumäärä: 1-999999

☐ (FI000000000013)  
 Eläinlukumäärä: 1-999999

Q Etsi toisen toimijan pitopaikkaa

### Lisätietoa

Lisätietoa


 rakennuksen\_pohjapiirustus.png, 40 Kt ✕

Lisää liite

Tallenna   Peruuta

Kun vähintään yksi pitopaikka on valittuna ja pitopaikan eläinlukumäärä lisätty/päivitetty (kun kyseessä muu eläinlaji kuin nauta-, sika- lammas- tai vuohieläin) toimintamuodot aikajaksoineen ja toimintamuotokohtaiset liitokset pitopaikkoihin ovat muokattavissa. Voit kuitenkin vielä tässä vaiheessa lisätä tai poistaa **Pitopaikka-**osiossa olevia tietoja.

Voit lisätä ilmoitukselle toimintamuotoja, mutta aiemmin tallennetut toimintamuodot eivät ole poistettavissa valintaruudusta.

Pitopaikka

Valitse yksi tai useampi pitopaikka, jossa eläintä pidetään pysyvästi tai tilapäisesti. \*

☒ (FI000000000012)

☒ (FI000000000013)

Etsi toisen toimijan pitopaikkaa

Toimintamuodot

Valitse yksi tai useampi toimintamuoto. \*

☐ Emokasvatus

☐ Haudonta

☐ Munantuotanto

Toiminnan aloituspäivä \* ?

06.06.2019

Toiminnan arvioitu lopetuspäivä ?

pp.kk.vvvv

Missä paikoissa toimintaa harjoitetaan? \*

☒ (FI000000000012)

☐ (FI000000000013)

☐ Muu

☐ Poikaskasvatus

☐ Seura- ja harrastuseläinten pito

Toiminnan aloituspäivä \* ?

24.06.2019

Toiminnan arvioitu lopetuspäivä ?

pp.kk.vvvv

Missä paikoissa toimintaa harjoitetaan? \*

☐ (FI000000000012)

☒ (FI000000000013)

☐ Siitosmunantuotanto isovanhempaispolvi

☐ Siitosmunantuotanto vanhempaispolvi



Voit muokata tulevaisuudessa alkavaksi ilmoitetun toimintamuodon alkamaan aikaisintaan kuluvana päivänä. Jos sinun tulee päivittää toiminnan aloituspäivä menneisyyteen, ota yhteyttä viranomaiseen. Toiminnalle voit tallentaa myös arvioidun lopetuspäivän tai asettaa toiminnan lopetuspäivän kuluvalle päivälle, jolloin toiminta on voimassa vielä kuluvan päivän ajan. Toiminnan arvioidun lopetuspäivämäärän tallentamisen jälkeen ohjelma lopettaa kyseisen toiminnan annetulla ajankohdalla.

**Toiminnan aloituspäivä \*** ?

07.06.2019

< Kesäkuu 2019 >



26	27	28	29	30	31	1
2	3	4	5	6	7	8
9	10	11	12	13	14	15
16	17	18	19	20	21	22
23	24	25	26	27	28	29
30	1	2	3	4	5	6


Tarvittaessa voit lisätä lisätietoa eläintenpidolle **Lisätietoa**-kenttään ja/tai lisäämällä liitetiedostoja **Lisää liite**-painikkeesta  [Lisää liite](#) Voit myös poistaa liitetiedostoja punaisesta ruksista 

**Peruuta**-painiketta painaessa muokkaukset eivät tallennu ja sovellus siirtyy takaisin eläintenpitoilmoituksen tietojen näyttämiseen. **Tallenna**-painikkeesta tallennat muokatut tiedot ja sovellus siirtyy eläintenpitoilmoituksen tietojen näyttämiseen.

**Lisätietoa**


Lisätietoa





 rakennuksen\_pohjapiirustus.png, 40 Kt 

 [Lisää liite](#)

**Tallenna** **Peruuta**

Sovellus ilmoittaa erillisellä ilmoituksella onnistuneesta tallennuksesta.

 **RUOKAVIRASTO**  
Livsmedelsverket • Finnish Food Authority

 Omat tiedot  Tee uusi ilmoitus  Kirjaudu ulos 

< Takaisin

Eläintenpitoilmoituksen tallennus onnistui

**Eläintenpidon tiedot**

**Eläinlaji** Kana

### 3.2.1 Eläintenpidon lopettaminen

Voit lopettaa oman eläintenpitosi siirtymällä sovelluksessa sen eläinlajin ilmoituksen tietojen näyttämiseen, jonka toiminnan haluat lopettaa (Omat tiedot -> Ilmoitukset -> valitse eläinlaji **Katso**-painikkeesta).

#### Eläintenpidon tiedot

<b>Eläinlaji</b>	Kana		
<b>Toimija</b>	Sukunimi Etunimi	<b>Maatilatunnus</b>	123456789
<b>Asiakasnumero</b>	121212121	<b>Asiakastunnus</b>	

#### Toimintamuodot

Nimi	Aloituspvm	Lopetuspvm	Pitopaikat
Munantuotanto	01.06.2010		FI000000000012 (10)
Haudonta	01.06.2010		FI000000000012 (10), FI000000000013 (20)

#### Merkintätunnukset

Pitopaikka	Merkintätunnus	Olosuhdetieto
FI000000000012	1FI123456	Ulkokanala
FI000000000013	2FI123457	Lattiakanala


#### Lisätietoa

 rakennuksen\_pohjapiirustus.png, 40 Kt

**Muokkaa** **Lopeta** **Tosite**

Jos haluat lopettaa eläintenpidon kuluvan päivän jälkeen eli toiminta on voimassa vielä kuluvan päivän ajan, tee muutosilmoitus painamalla **Muokkaa**-painiketta **Muokkaa** ja aseta kaikkien aktiivisten toimintamuotojen lopetuspäivä kuluvalla päivällä ja **Tallenna muutosilmoitus**.

#### Toiminnan arvioitu lopetuspäivä ?

07.06.2019 

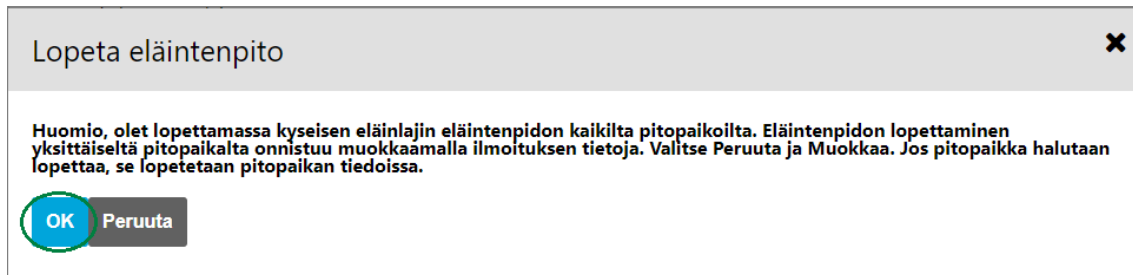
< Kesäkuu 2019 >

26	27	28	29	30	31	1
2	3	4	5	6	7	8
9	10	11	12	13	14	15
16	17	18	19	20	21	22
23	24	25	26	27	28	29
30	1	2	3	4	5	6

Eläintenpito päättyy tällöin automaattisesti vasta kuluvaan päivän jälkeen. **Huom! Et voi asettaa lopetuspäivää menneisyyteen.** Ota yhteyttä viranomaiseen, joka voi asettaa toiminnan lopettamisen menneisyyteen.

Jos haluat lopettaa eläintenpidon kuluvaan hetkellä, paina eläintenpitoilmoituksen tietojen näyttämässä vasemmassa alareunassa olevaa punaista **Lopeta**-painiketta


**Lopeta**-painikkeesta avautuu varmenneikkuna, josta voit vielä peruuttaa **Peruuta**-painikkeella eläintenpidon lopettamisen ja sovellus palaa takaisin eläintenpidon tietojen näyttämiseen. **OK**-painikkeesta lopetat eläintenpidon kuluvaan hetkenä.



**OK**-painikkeen jälkeen sovellus siirtyy takaisin eläintenpitoilmoituksen tietojen näyttämiseen ja antaa ilmoituksen onnistuneesta eläintenpidon lopettamisesta



**Eläintenpidon tiedot** -otsikon perässä näytetään lisäksi **Lopetettu**.



**Toimintamuodot**-osiossa näet, jos sinulla on ollut toimintamuodon lopetuspäivä tulevaisuudessa tai lopetuspäivää ei ollut määritetty. Toimintamuotojen lopetuspäivä päivittyy automaattisesti kuluvalle päivälle.

Toimintamuodot			
Nimi	Aloituspvm	Lopetuspvm	Pitopaikat
Munantuotanto	01.06.2010	07.06.2019	FI000000000012 (10)
Haudonta	01.06.2010	07.06.2019	FI000000000012 (10), FI000000000013 (20)

Voit tulostaa tositteen sekä aktiivisesta että lopetetusta eläintenpidosta painamalla eläintenpitoilmoituksen vasemmassa alareunassa olevaa **Tosite**-painiketta

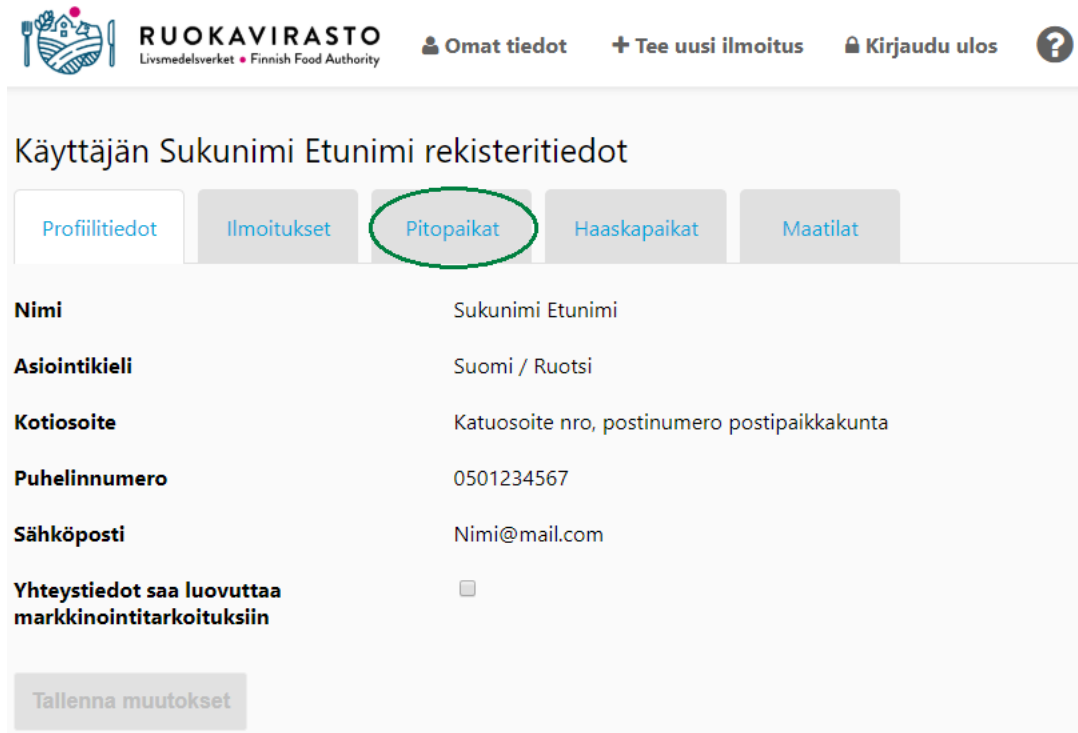


### 3.2.2 Lopetetun eläintenpidon jatkaminen

Jo lopetetun eläintenpidon jatkamiseksi **tee eläintenpidon muutosilmoitus** siirtymällä Omat tiedot -> Ilmoitukset. Paina **Katso**-painiketta sen eläinlajin kohdalla, jonka pitoa haluat jatkaa ja muokkaa kyseisen eläinlajin tietoja. Katso tarkemmat ohjeet 3.2 Eläintenpitoilmoitus.

### 3.3 Pitopaikkailmoituksen tiedot ja muutosilmoitus

Voit tarkastella omia pitopaikkojasi valitsemalla päävalikosta **Omat tiedot** ja siirtymällä rekisteritiedoissasi välilehdelle **Pitopaikat**.



**Käyttäjän Sukunimi Etunimi rekisteritiedot**

Profiilitiedot Ilmoitukset **Pitopaikat** Haaskapaikat Maatilat

**Nimi** Sukunimi Etunimi

**Asiointikieli** Suomi / Ruotsi

**Kotiosoite** Katuosoite nro, postinumero postipaikkakunta

**Puhelinnumero** 0501234567

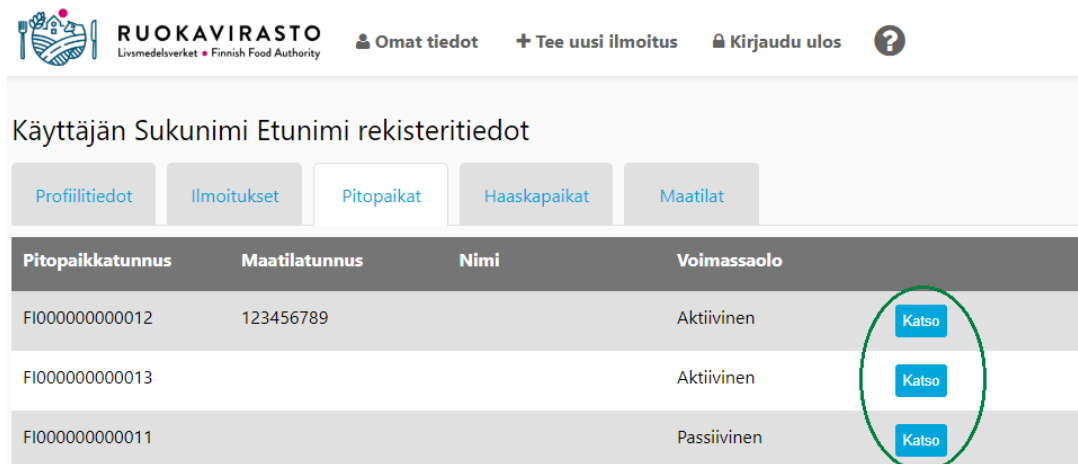
**Sähköposti** Nimi@mail.com

**Yhteystiedot saa luovuttaa markkinointitarkoituksiin** ☐

Tallenna muutokset

**Pitopaikat**-välilehdellä näet kaikki ilmoittamasi ja/tai samalla maatilalla olevan osakkaan tilatunnuksella ilmoittamat pitopaikat. Taulukosta näkee, jos pitopaikka on ilmoitettu maatilatunnuksella, sekä maatilatunnuksen numeron.

Paina **Katso**-painiketta sen pitopaikan kohdalla, jonka tietoja haluat tarkastella tai muokata.



**Käyttäjän Sukunimi Etunimi rekisteritiedot**

Profiilitiedot Ilmoitukset **Pitopaikat** Haaskapaikat Maatilat

Pitopaikkatunnus	Maatilatunnus	Nimi	Voimassaolo	
FI000000000012	123456789		Aktiivinen	<b>Katso</b>
FI000000000013			Aktiivinen	<b>Katso</b>
FI000000000011			Passiivinen	<b>Katso</b>

Sovellus siirtyy näyttämään pitopaikkailmoituksen tarkempia tietoja, jossa **Pitopaikan tiedot** -osiossa **muokattavissa ovat ainoastaan Nimi** (pitopaikan nimi) **ja Tyyppi** (Rakennus ja Rakennusten lukumäärä tai Maa-alue).

## Pitopaikan tiedot

<b>Nimi</b>		<b>Perustettu</b>	01.06.2010
<b>Toimija</b>	Sukunimi Etunimi	<b>Viimeisin muutos</b>	06.06.2019
<b>Pitopaikkatunnus</b>	FI000000000012	<b>Asiakasnumero</b>	121212121
<b>Maatilatunnus</b>	123456789	<b>Asiakastunnus</b>	
<b>Tyyppi</b>	Rakennus 1 kpl		

**Pitopaikan sijainti** ei ole muokattavissa. Sinun tulee olla yhteydessä viranomaiseen, jos pitopaikan sijainti muuttuu tai on muuttunut.

## Pitopaikan sijainti

<b>Osoite</b>	Pitopaikan osoite , postinumero PAIKKAKUNTA	<b>Lisätietoa sijainnista</b>
<b>Koordinaatit I / P</b>	512682 / 7404657	
<b>Kunta</b>	PAIKKAKUNTA	

[Näytä kartta](#)

**Yhteyshenkilön** tietoja voit muokata, joista sähköposti on vapaaehtoinen tieto.

## Yhteyshenkilö

<b>Yhteyshenkilö</b>	Etunimi Sukunimi
<b>Sähköposti</b>	nimi@mail.com
<b>Puhelin</b>	0501234567

**Pitopaikan maksimikapasiteetti** -tiedoista näkee, mitä eläinlajeja pitopaikalla on ilmoitettu pidettäväksi, ja kuinka monelle eläimelle maksimissaan on ilmoitettu olevan tilaa. Varsinaisen eläintenpidon eläinlajikohtaiset eläinten lukumäärät päivitetään eläintenpitoilmoituksessa (ohjeet 3.2 Eläintenpitoilmoituksen tiedot ja muutosilmoitus). Pitopaikan maksimikapasiteettitieto on muokattavissa.

## Pitopaikan maksimikapasiteetit

Laji	Merkintätunnus	Kapasiteetti
Kana, Lattiakanala	2FI123456	20 kpl
Lammas		10 kpl

**Voimassaoleva tai alkava eläintenpitotoiminta ei ole muokattavissa pitopaikan muutosilmoituksessa.** Kyseisessä osiossa näytetään pitopaikkaan liitetty aktiivinen tai alkava eläintenpitotoiminta sekä pitopaikkaan liitetty eläintenpitäjä, joka voi olla myös toinen toimija. Lisäksi näytetään, onko eläintenpito liitetty pitopaikkaan maatilatunnuksella vai henkilötunnuksella (näytetään tyhjänä). Pitopaikkaan liitetyn oman eläintenpitotoiminnan tarkemmat tiedot ovat katsottavissa ja muokattavissa **Katso**-painikkeesta.

Pitopaikan **Lisätietoa** on myös muokattavissa.

Kun pitopaikkaan on liitetty aktiivista tai alkavaa eläintenpitoa, pitopaikkaa ei saa lopetettua **Lopeta**-painikkeesta (katso tarkemmat ohjeet pitopaikan lopettamisesta 3.3.1 Pitopaikan lopettaminen). Tosite on ladattavissa ja tulostettavissa **Tosite**-painikkeesta. **Muokkaa**-painikkeesta siirryt varsinaiseen muutosilmoitukseen.


## Voimassaoleva tai alkava eläintenpitotoiminta





Laji	Eläintenpitäjä	Maatilatunnus	Aloituspäivämäärä	
Kana	Sukunimi Etunimi	123456789	01.06.2010	<a href="#">Katso</a>


## Lisätietoa

[Muokkaa](#)
[Lopeta](#)
[Tosite](#)

Pitopaikan muutosilmoituksessa voit muokata pitopaikan nimeä. Voit vaihtaa pitopaikan tyyppiä tai päivittää rakennusten lukumäärän.


**RUOKAVIRASTO**  
 Livsmedelsverket • Finnish Food Authority

 Omat tiedot
  Tee uusi ilmoitus
  Kirjaudu ulos
 



## Muokkaa pitopaikkaa

ILMOITTAJA

Sukunimi Etunimi

Pitopaikan tiedot ?

**Pitopaikan nimi**

**Missä eläimiä pidetään? \***  

Rakennus

Valitse

Rakennus

Maa-alue

**Rakennusten lukumäärä \***

**Pitopaikan sijainti** -osiota ei näytetä muutosilmoituksessa. Sinun tulee olla yhteydessä viranomaiseen, jos pitopaikan sijainti muuttuu tai on muuttunut.

Voit muokata **Yhteys henkilön** tietoja. Etunimi, sukunimi ja puhelinnumero ovat pakollisia tietoja.

Yhteys henkilö ?



**Etunimi \***

**Sukunimi \***


**Sähköposti**


**Puhelinnumero \***

**Pitopaikan maksimikapasiteetti** -osiossa voit lisätä pitopaikkaan eläinlajeja **Lisää Uusi** -painikkeesta.

Jokaisen eläinlajin rivin lopussa näytetään  -painike, josta pääset muokkaamaan kyseisen eläinlajin maksimikapasiteetin lukumäärää. **Huom! Jotta muokatun kapasiteetin lukumäärä jää voimaan, paina muokkauksen jälkeen uudestaan  painikkeesta!**

Jokaisen eläinlajin rivin lopussa näytetään  -painike tai  -merkintä.

 -painike tarkoittaa, että kyseisen eläinlajin pitoa ei ole liitetty pitopaikkaan, joten voit poistaa kyseisen eläinlajin pitopaikan maksimikapasiteettitiedosta. **Huom! Jo tallennetun kanan, sian, villisian ja mini-/mikrosian merkintätunnukset pysyvät samana, vaikka poistaisit ja lisäisit sen myöhemmin uudelleen.**

 -merkintä tarkoittaa, että kyseisen eläinlajin toimintaa on liitetty pitopaikkaan, joten et saa poistettua kyseistä eläinlajia pitopaikan maksimikapasiteettitiedosta. Voit poistaa kyseisen eläinlajin pitopaikan maksimikapasiteettitiedosta, kun ko. eläinlajin aktiivinen tai alkava eläintenpitotoiminta on loppunut/lopetettu (ohjeet 3.2.1 Eläintenpidon lopettaminen ja tosite).

### Pitopaikan maksimikapasiteetti ?

Laji	Merkintätunnus	Kapasiteetti	
Kana, Lattiakanala	2FI1234567	20 kpl	
Lammas		10 kpl	
<div>Lisää uusi</div>			

**Huom!** Munivilla kanoilla kysytään lisäksi olosuhdetieto, jonka perusteella muodostetaan ilmoituksen tallennuksen yhteydessä kananmunien leimaustunnus. Jos et myy munia, niin valitse *Ei leimaustunnusta*. Tällöin kananmunien leimaustunnusta ei muodosteta tallentamisen jälkeen. Anna olosuhdetiedon lisäksi myös kanojen lukumäärä ja paina **Lisää**-painiketta

### Pitopaikan maksimikapasiteetti ?

Laji	Merkintätunnus	Kapasiteetti	
Kana, Lattiakanala	2FI1234567	20 kpl	
Lammas		10 kpl	

Kana

Ulkokanala

Olosuhdetieto

Luomukanala

Ulkokanala

Häkkikanala

Ei leimaustunnusta

10

Lisää

### Lisätietoa

**Lisää**-painikkeen jälkeen kanojen pito näytetään uudella olosuhdetiedolla taulukossa ja tallennuksen jälkeen leimaustunnuksella, jonka loppuosa pysyy samana. Aiempi olosuhdetieto on poistettavissa. Jos pitopaikkaan on liitetty aktiivista tai alkavaa kanan pitoa, maksimikapasiteettitiedoissa on oltava vähintään yksi olosuhdetieto.

### Pitopaikan maksimikapasiteetti ?

Laji	Merkintätunnus	Kapasiteetti	
Kana, Ulkokanala		10 kpl	
Kana, Lattiakanala	2FI1234567	20 kpl	
Lammas		10 kpl	

Valitse eläinlaji

Lukumäärä

Lisää

Voit lisätä, muokata tai poistaa lisätietoja. **Peruuta**-painikkeesta sovellus palaa muokkauksia tallentamatta takaisin pitopaikan tietojen näyttämiseen. **Tallenna**-painikkeesta sovellus tallentaa muokkaukset ja siirtyy pitopaikan tietojen näyttämiseen.


Lisätietoa





Lisätietoa

Tallenna

Peruuta

Sovellus ilmoittaa erillisellä ilmoituksella tallennuksen onnistumisesta.


**RUOKAVIRASTO**  
 Livsmedelsverket • Finnish Food Authority

 Omat tiedot
  Tee uusi ilmoitus
  Kirjaudu ulos
 

< Takaisin

Pitopaikan tallennus onnistui

Pitopaikan tiedot

Nimi	Perustettu	01.06.2010
------	------------	------------

### 3.3.1 Pitopaikan lopettaminen

**Tärkeää tietää, ennen kuin lopetat pitopaikan! Kun lopetat pitopaikan, kyseinen pitopaikka ei ole enää aktivoitavissa, eli se on lopullisesti poistettu käytöstä eikä siihen voida enää liittää eläintenpitoa. Kun lopetat pitopaikan, siihen liitetty pitopaikan 12 numeroa pitkä FI-alkuinen tunnus, sikojen merkintätunnus ja/tai kananmunien leimaustunnus ei ole enää käytettävissä!**

Voit lopettaa pitopaikan siirtymällä sovelluksessa ko. pitopaikan tietojen näyttämiseen (Omat tiedot -> Pitopaikat -> valitse pitopaikka **Katso**-painikkeesta, ohjeet 3.3 Pitopaikkailmoituksen tiedot ja muutosilmoitus).

Pitopaikka on lopetettavissa, jos **Voimassaolo tai alkava eläintenpitotoiminta** -osiossa näytetään **Ei voimassaolevaa tai alkavaa eläintenpitotoimintaa**. **Lopeta**-painikkeen teksti näytetään valkoisena ja painike on valittavissa.

Voimassaoleva tai alkava eläintenpitotoiminta

Ei voimassaolevaa tai alkavaa eläintenpitotoimintaa

Lisätietoa

Muokkaa

Lopeta

Tosite

**Lopeta**-painikkeen jälkeen avautuu näytölle varmenneikkuna. **Peruuta**-painikkeella sovellus sulkee varmenneikkunan, eikä pitopaikkaa lopeteta. **OK**-painikkeesta lopetat pitopaikan.

Lopeta pitopaikka
✕

Huomio, olet lopettamassa pitopaikkaa. Pitopaikan lopettamisen jälkeen, pitopaikkatunnus ei ole enää käytettävissä.

Lopeta
Peruuta

Varmenneikkunan **OK**-painikkeen jälkeen sovellus näyttää pitopaikan tiedot ja ilmoittaa onnistuneesta pitopaikan lopetuksesta. Voit tarvittaessa tulostaa lopetetun pitopaikan tosittteen **Tosite**-painikkeesta.

## Voimassaoleva tai alkava eläintenpitotoiminta

Ei voimassaolevaa tai alkavaa eläintenpitotoimintaa

## Lisätietoa

Pitopaikka lopetettu onnistuneesti.

Tosite

**Pitopaikan tiedot** -otsikon perässä näytetään **Lopetettu**.

## Pitopaikan tiedot Lopetettu

Nimi

Perustettu

01.06.2010

**Huom!** Pitopaikka ei ole lopetettavissa, jos ilmoituksen **Voimassaolo tai alkava eläintenpitotoiminta** -osiossa näytetään **voimassaolevaa tai alkavaa eläintenpitotoimintaa**. Tällöin **Lopeta**-painikkeen teksti näytetään harmaana ja painike ei ole valittavissa. Sinun tulee ensin lopettaa pitopaikalle liitetty eläintenpito tai siirtää eläintenpito toiselle pitopaikalle ennen kuin voit lopettaa kyseisen pitopaikan.

## Voimassaoleva tai alkava eläintenpitotoiminta

Laji	Eläintenpitäjä	Maatilatunnus	Aloituspäivämäärä	
Kana	Sukunimi Etunimi	123456789	01.06.2010	Katso

## Lisätietoa

Muokkaa **Lopeta** Tosite

**Huomioi, että mikäli eläintietojärjestelmän eläinrekisterissä (nauta-, sika-, lammas- tai vuohirekisteri) on vielä eläimiä lopetettavassa pitopaikassa, pitopaikkaa ei voi lopettaa, ennen kuin eläimistä on tehty eläinrekisterissä siirto- tai poisto-ilmoitus.**

Lopeta pitopaikka
✕

Pitopaikkaa ei voida lopettaa, koska pitopaikassa on eläintietojärjestelmän mukaan vielä eläimiä.

Lopeta
Peruuta

### 3.4 Haaskapaikkailmoituksen tiedot ja muutosilmoitus

Voit tarkastella omia haaskapaikkojasi valitsemalla päävalikosta **Omat tiedot** ja siirtymällä rekisteritiedoissasi välilehdelle **Haaskapaikat**.



**RUOKAVIRASTO**  
Livsmedelsverket • Finnish Food Authority

[Omat tiedot](#)
[+ Tee uusi ilmoitus](#)
[Kirjaudu ulos](#)
?


#### Käyttäjän Sukunimi Etunimi rekisteritiedot

Profiilitiedot
Ilmoitukset
Pitopaikat
Haaskapaikat
Maatilat

<b>Nimi</b>	Sukunimi Etunimi
<b>Asiointikieli</b>	Suomi / Ruotsi
<b>Kotiosoite</b>	Katuosoite nro, postinumero postipaikkakunta
<b>Puhelinnumero</b>	0501234567
<b>Sähköposti</b>	Nimi@mail.com
<b>Yhteystiedot saa luovuttaa markkinointitarkoituksiin</b>	<input type="checkbox"/>

Tallenna muutokset

**Haaskapaikat**-välilehdellä näet kaikki ilmoittamasi haaskapaikat. Paina **Katso**-painiketta sen haaskapaikan kohdalla, jonka tietoja haluat tarkastella tai muokata.



**RUOKAVIRASTO**  
Livsmedelsverket • Finnish Food Authority

[Omat tiedot](#)
[+ Tee uusi ilmoitus](#)
[Kirjaudu ulos](#)
?

#### Käyttäjän Sukunimi Etunimi rekisteritiedot

Profiilitiedot
Ilmoitukset
Pitopaikat
Haaskapaikat
Maatilat

Toimintapaikkatunnus	Nimi	Voimassaolo
FI000000000099		Aktiivinen

Katso



Sovellus siirtyy näyttämään haaskapaikkailmoituksen tarkempia tietoja, joista **Haaskapaikka**-osiossa **muokattavissa ovat ainoastaan Nimi** (haaskapaikan nimi), **Käyttötarkoitukset** ja **Keräyspaikat**.

## Haaskapaikka

### Haaskapaikan nimi

Toimintapaikkatunnus	FI000000000099
Toimija	Sukunimi Etunimi
Asiakastunnus	987654321
Asiakasnumero	121212121
Käyttötarkoitukset	Pienpetojen metsästys
Keräyspaikat	Liha-alan laitos

**Haaskapaikan sijainti** ei ole muokattavissa. Sinun tulee olla yhteydessä viranomaiseen, jos haaskapaikan sijainti muuttuu tai on muuttunut.

## Haaskapaikan sijainti

<b>Osoite</b>	Haaskapaikan osoite , postinumero PAIKKAKUNTA	<b>Lisätietoa sijainnista</b>
<b>Koordinaatit I / P</b>	512682 / 7350044	
<b>Kunta</b>	PAIKKAKUNTA	

Näytä kartta

Muokattavia tietoja ovat **Yhteyshenkilö**, **Sivutuotteet** ja **Lisätietoa**.

## Yhteyshenkilö

<b>Yhteyshenkilö</b>	Etunimi Sukunimi
<b>Sähköposti</b>	nimi@mail.com
<b>Puhelin</b>	0501234567

## Sivutuotteet

Eläin	Sivutuote
Sika	Raato


## Lisätietoa





Tositteen saat ladattua ja tulostettua **Tosite**-painikkeesta. **Muokkaa**-painikkeesta siirryt haaskapaikan muutosilmoitukseen.




**Muokkaa haaskapaikkaa** -sivulla voit lisätä tai muokata **Haaskapaikan nimen** tai jättää kyseisen kentän tyhjäksi. Haaskapaikan nimi ei ole pakollinen tieto.

Voit lisätä tai poistaa haaskapaikan käyttötarkoituksia ja/tai keräyspaikkoja siten, että jätät kuitenkin **vähintään yhden** haaskapaikan **käyttötarkoituksen** sekä **vähintään yhden** haaskalle vietävän sivutuotteen **keräyspaikan** (esim. Maatila). Keräyspaikan **Muu**-kentän tieto on muokattavissa.


**RUOKAVIRASTO**  
 Livsmedelsverket • Finnish Food Authority

 Omat tiedot
  Tee uusi ilmoitus
  Kirjaudu ulos
  ?



## Muokkaa haaskapaikkaa

ILMOITTAJA

Sukunimi Etunimi

Haaskapaikan tiedot

**Haaskapaikan nimi**

**Käyttötarkoitus \***  
☒ Pienpetojen metsästys
 ☐ Suurpetojen luontokuvaus tai katselutoiminta
 ☐ Muiden eläinten luontokuvaus tai katselutoiminta

**Lisätietoa \***  
☐ Maatila
 ☒ Liha-alan laitos
 ☐ Kala-alan laitos
 ☐ Muu

Voit lisätä tai poistaa **Ruokintaan käytettävä sivutuote** -tietoja siten, että jätät **vähintään yhden vaihtoehdon**. **Muu eläin. Mikä?** -kentän tieto on muokattavissa.

#### Ruokintaan käytettävä sivutuote \*

Eläin	Kokonainen raato	Elintarvikealan laitoksesta syntyvä sivutuote
Sika	<input checked="" type="checkbox"/>	<input type="checkbox"/>
Siipikarja	<input type="checkbox"/>	<input type="checkbox"/>
Poro	<input type="checkbox"/>	<input type="checkbox"/>
Kasvatettu kala	<input type="checkbox"/>	<input type="checkbox"/>
Nauta alle 12kk	<input type="checkbox"/>	<input type="checkbox"/>
Lammas alle 12kk	<input type="checkbox"/>	<input type="checkbox"/>
Muu eläin. Mikä?	<input type="checkbox"/>	<input type="checkbox"/>

**Haaskapaikan sijainti** -osiota ei näytetä muutosilmoituksessa. Sinun tulee olla yhteydessä viranomaiseen, jos pitopaikan sijainti muuttuu tai on muuttunut.

Voit muokata **Yhteys henkilön** tietoja. Etunimi, sukunimi ja puhelinnumero ovat pakollisia tietoja.

Yhteys henkilö			
<b>Etunimi *</b>	<b>Sukunimi *</b>	<b>Sähköposti</b>	<b>Puhelinnumero *</b>
Etunimi	Sukunimi	nimi@mail.com	0501234567

Voit lisätä, muokata tai poistaa lisätietoja. **Peruuta**-painikkeesta sovellus palaa muokkauksia tallentamatta takaisin haaskapaikan tietojen näyttämiseen. **Tallenna**-painikkeesta sovellus tallentaa muokkaukset ja siirtyy haaskapaikan tietojen näyttämiseen.

Lisätieto
Lisätietoa
<div> <div>Tallenna</div> <div>Peruuta</div> </div>

Sovellus ilmoittaa erillisellä ilmoituksella tallennuksen onnistumisesta.

< Takaisin

Haaskapaikan tallennus onnistui

Haaskapaikka

Haaskapaikan nimi

Voit ladata ja tulostaa haaskapaikan tositteen **Tosite**-painikkeesta.

Muokkaa

Lopeta

Tosite

### 3.4.1 Haaskapaikan lopettaminen

**Tärkeää tietää, ennen kuin lopetat haaskapaikan! Kun lopetat haaskapaikan, kyseinen haaskapaikka ei ole enää aktivoitavissa eli se on lopullisesti poistettu käytöstä. Kun lopetat haaskapaikan, siihen liitetty toimintapaikan 12 numeroa pitkä FI-alkuinen tunnus ei ole enää käytettävissä!**

Voit lopettaa haaskapaikan siirtymällä sovelluksessa ko. haaskapaikan tietojen näyttämiseen (Omat tiedot - > Haaskapaikat -> valitse haaskapaikka **Katso**-painikkeesta, ohjeet 3.4 Haaskapaikkailmoituksen tiedot ja muutosilmoitus).

Lopeta haaskapaikka painamalla ilmoituksen vasemmassa alareunassa olevaa **Lopeta**-painiketta

Muokkaa

Lopeta

Tosite

**Lopeta**-painikkeen jälkeen avautuu näytölle varmenneikkuna. **Peruuta**-painikkeella sovellus sulkee varmenneikkunan, eikä haaskapaikkaa lopeteta. **OK**-painikkeesta lopetat haaskapaikan.

Lopeta haaskapaikka

Huomio, olet lopettamassa haaskapaikkaa, lopettamisen jälkeen toimintapaikkatunnus ei ole enää käytettävissä.

OK
Peruuta

Varmenneikkunan **OK**-painikkeen jälkeen sovellus näyttää haaskapaikan tiedot ja ilmoittaa onnistuneesta haaskapaikan lopetuksesta. Voit tarvittaessa ladata ja tulostaa lopetetun haaskapaikan tositteen **Tosite**-painikkeesta.

Lisätietoa

Haaskapaikka lopetettu onnistuneesti.

Tosite

**Haaskapaikka** otsikon perässä näytetään **Lopetettu**.

Takaisin


Haaskapaikka

Lopetettu

Haaskapaikan nimi

### 3.5 Maatilan eläintenpitäjän vaihtaminen

Voit vaihtaa maatilan eläintenpitäjäksi ilmoitetun henkilön valitsemalla päävalikosta **Omat tiedot** ja siirtymällä rekisteritiedoissasi välilehdelle **Maatilat**.


**RUOKAVIRASTO**  
 Livsmedelsverket • Finnish Food Authority

Omat tiedot
+ Tee uusi ilmoitus
Kirjaudu ulos
?

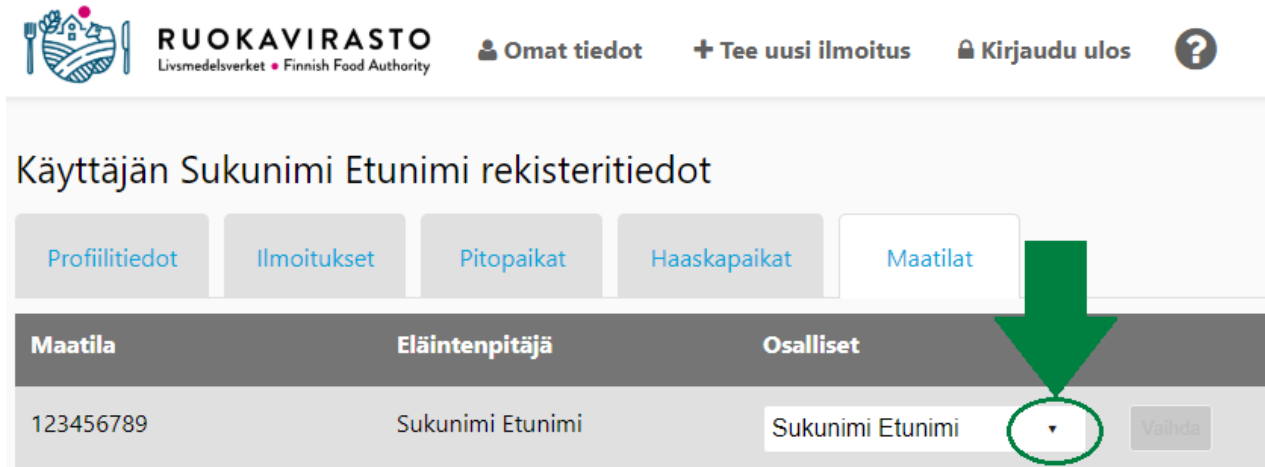
Käyttäjän Sukunimi Etunimi rekisteritiedot

Profiilitiedot
Ilmoitukset
Pitopaikat
Haaskapaikat
Maatilat

Nimi	Sukunimi Etunimi
Asiointikieli	Suomi / Ruotsi
Kotiosoite	Katuosoite nro, postinumero postipaikkakunta
Puhelinnumero	0501234567
Sähköposti	Nimi@mail.com
Yhteystiedot saa luovuttaa markkinointitarkoituksiin	<input type="checkbox"/>

Tallenna muutokset

**Maatilat**-välilehdellä näkyy maatilán nykyinen eläintenpitäjä. Voit vaihtaa maatilatunnuksen eläintenpitäjän roolin toiselle maatilán osakkaalle klikkaamalla ensin **Osalliset**-valikon nuolta.



**RUOKAVIRASTO**  
Livsmedelsverket • Finnish Food Authority

Omat tiedot + Tee uusi ilmoitus Kirjaudu ulos ?

### Käyttäjän Sukunimi Etunimi rekisteritiedot

Profiilitiedot Ilmoitukset Pitopaikat Haaskapaikat Maatilat

Maatila	Eläintenpitäjä	Osalliset	
123456789	Sukunimi Etunimi	Sukunimi Etunimi	Vaihda

Valitse **Osalliset**-pudotusvalikosta uusi eläintenpitäjä klikkaamalla hiiren vasenta painiketta nimen kohdalla.



**RUOKAVIRASTO**  
Livsmedelsverket • Finnish Food Authority

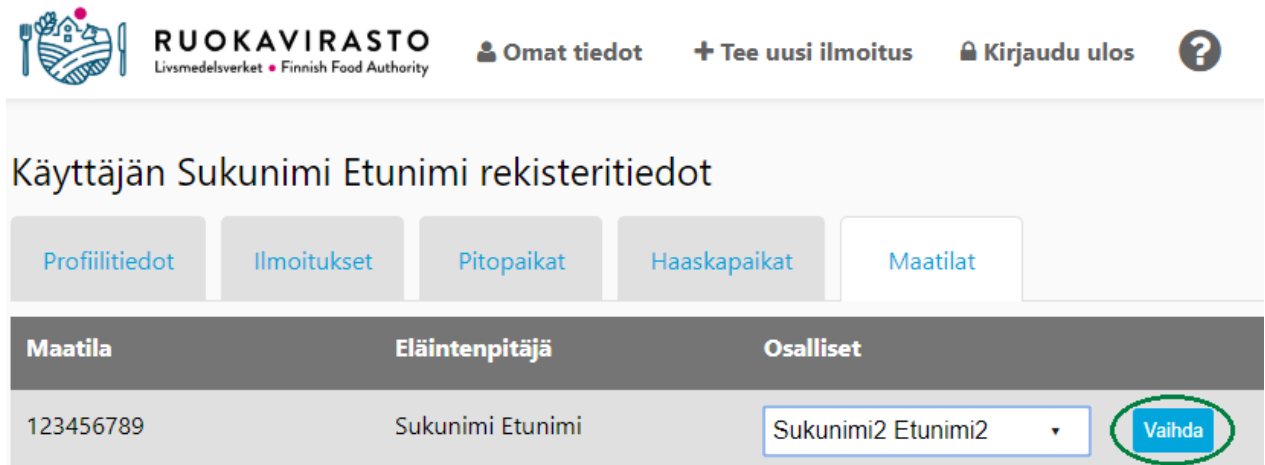
Omat tiedot + Tee uusi ilmoitus Kirjaudu ulos ?

### Käyttäjän Sukunimi Etunimi rekisteritiedot

Profiilitiedot Ilmoitukset Pitopaikat Haaskapaikat Maatilat

Maatila	Eläintenpitäjä	Osalliset	
123456789	Sukunimi Etunimi	Sukunimi Etunimi	Vaihda

Hiiren painikkeen painalluksen jälkeen **Osalliset**-kentässä näytetään valitun henkilön nimi. Valinta pitää vielä vahvistaa painamalla **Vaihda**-painiketta.



**RUOKAVIRASTO**  
Livsmedelsverket • Finnish Food Authority

Omat tiedot + Tee uusi ilmoitus Kirjaudu ulos ?

### Käyttäjän Sukunimi Etunimi rekisteritiedot

Profiilitiedot Ilmoitukset Pitopaikat Haaskapaikat Maatilat

Maatila	Eläintenpitäjä	Osalliset	
123456789	Sukunimi Etunimi	Sukunimi2 Etunimi2	Vaihda

Ohjelma antaa kuittauksen onnistuneesta vaihdoksesta keltaisella ilmoituksella. Maatilatunnuksella ilmoitetut eläintenpitoilmoitukset näkyvät nyt vain valitulle eläintenpitäjälle. Maatilatunnuksella ilmoitettujen pitopaikkojen toimijaksi näytetään jatkossa valittu eläintenpitäjä, mutta kyseiset pitopaikkailmoitukset näkyvät myös maatilalla osallisille.



**RUOKAVIRASTO**  
Livsmedelsverket • Finnish Food Authority

Omat tiedot

Tee uusi ilmoitus

Kirjaudu ulos



## Käyttäjän Sukunimi Etunimi rekisteritiedot

Profiilitiedot

Ilmoitukset

Pitopaikat

Haaskapaikat

Maatilat

**Maatila**

**Eläintenpitäjä**

**Osalliset**

123456789

Sukunimi2 Etunimi2

Sukunimi2 Etunimi2 ▼

Vaihda

Sukunimi2 Etunimi2 on nyt asetettu eläintenpitäjäksi maatilalle 123456789